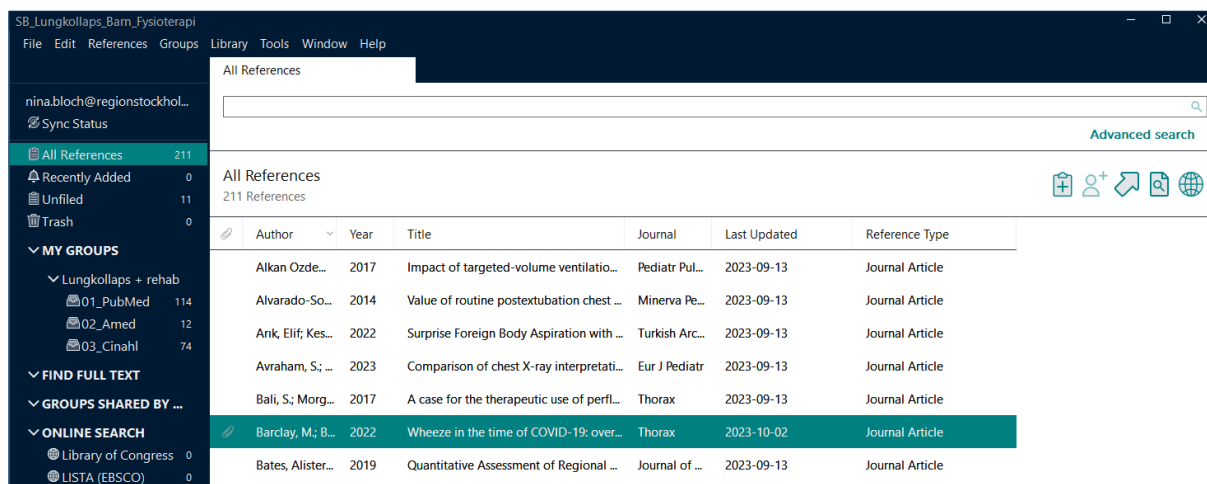


# ENDNOTE 20

EndNote är ett program som hjälper dig att samla och ordna dina referenser. Programmet gör det enklare att infoga källhänvisningar och att skapa en litteraturlista i din text.



## Innehåll

Endnote 20 .....	1
Installera EndNote på din dator .....	2
Skapa ett EndNote-bibliotek .....	2
Importerera referenser till EndNote – från PubMed .....	3
Importerera referenser till EndNote – från Cinahl, Amed eller PsycINFO .....	4
Importerera referenser till EndNote – från Libris .....	7
Lägga till referenser manuellt .....	8
Skapa grupper för att sortera dina referenser .....	9
Rensa dubletter i ditt EndNote-bibliotek .....	10
Lägg till artiklar i fulltext-format .....	12
Göra kommentarer och highlighta text i PDF:en .....	13
Infoga citeringar och referenslista i ett Word-dokument .....	13
Oformaterat läge .....	14
Viktigt att tänka på innan du delar ditt dokument .....	15
Skapa en säkerhetskopia av ditt EndNote-bibliotek .....	16

## Installera EndNote på din dator

Om du arbetar på Danderyds sjukhus, Karolinska Universitetssjukhuset eller Södersjukhuset kan du utan kostnad få EndNote installerat på din arbetsdator och privata dator. Biblioteken kan ge dig support i EndNote samt i webbvarianten EndNote Online.

### Installation av EndNote på arbetsdator

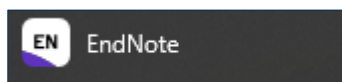
- Danderyds sjukhus: Ring IT Servicedesk 556 00 (internnummer)
- Karolinska Universitetssjukhuset: Beställ i [tellus.sl.se](https://tellus.sl.se) eller kontakta din lokala IT-samordnare
- Södersjukhuset: Kontakta din lokala IT-samordnare

### Installation av EndNote på privat dator

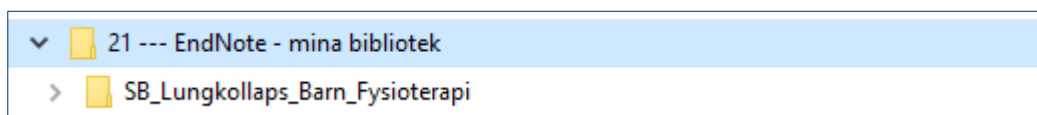
Kontakta ditt bibliotek så mejlar vi en länk för att ladda ned installationsfiler till PC/Mac. EndNote-avtalet ger dig som anställd rätt till att installera programmet på tre privata datorer. Observera att EndNote20 på PC kräver operativsystem Windows 10 eller senare samt Word 2010 eller senare. EndNote20 på Mac kräver operativsystem macOS 10.14 eller senare samt Word 2016 eller senare.

## Skapa ett EndNote-bibliotek

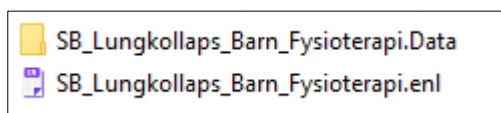
Öppna EndNote genom att gå till startmenyn och klicka på programikonen.



Skapa ett nytt EndNote-bibliotek genom att välja Create New Library. Spara ditt EndNote-bibliotek lokalt på hårddisken, gärna i en nyskapad/exklusiv mapp.



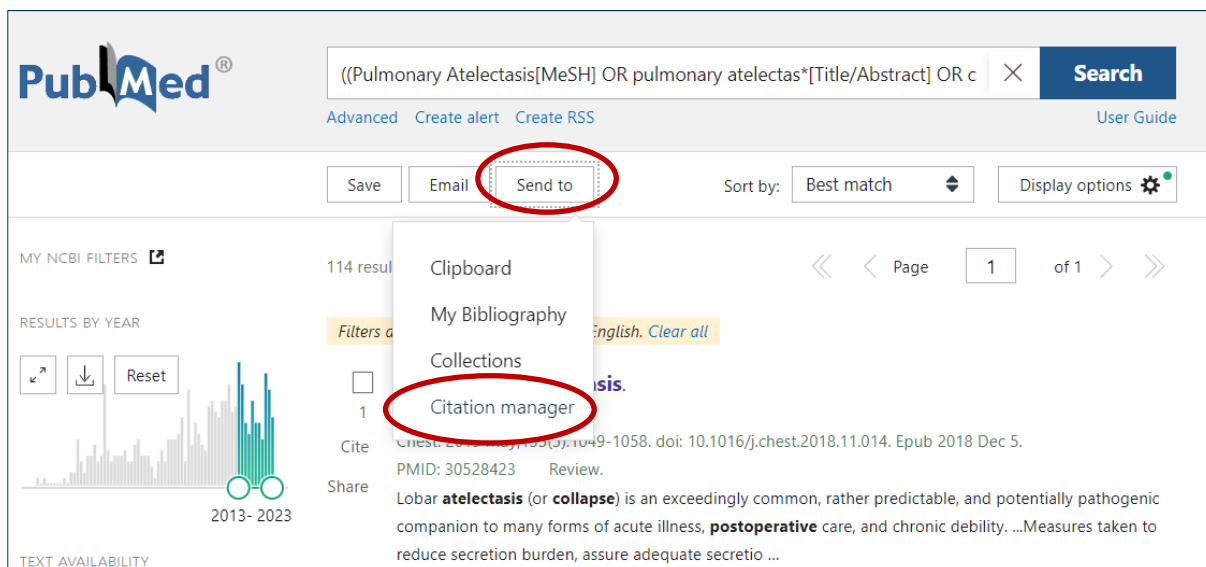
EndNote-bibliotekets förvalda namn är My EndNote library, namnge i stället ditt bibliotek. EndNote-biblioteket består av en fil (.enl) och en mapp (.Data) de skapas automatiskt och ges samma namn. Det är viktigt att .enl och .Data har samma namn och att de ligger i samma mapp.



Ett enkelt sätt att hålla ordning på sitt EndNote-bibliotek är att spara det i en enskild mapp.

## Importera referenser till EndNote – från PubMed

När en sökning är gjord, välj Send to och Citation manager.



PubMed®

Search: ((Pulmonary Atelectasis[MeSH] OR pulmonary atelectas\*[Title/Abstract] OR c

Advanced Create alert Create RSS User Guide

Save Email **Send to** Sort by: Best match Display options

MY NCBI FILTERS

RESULTS BY YEAR

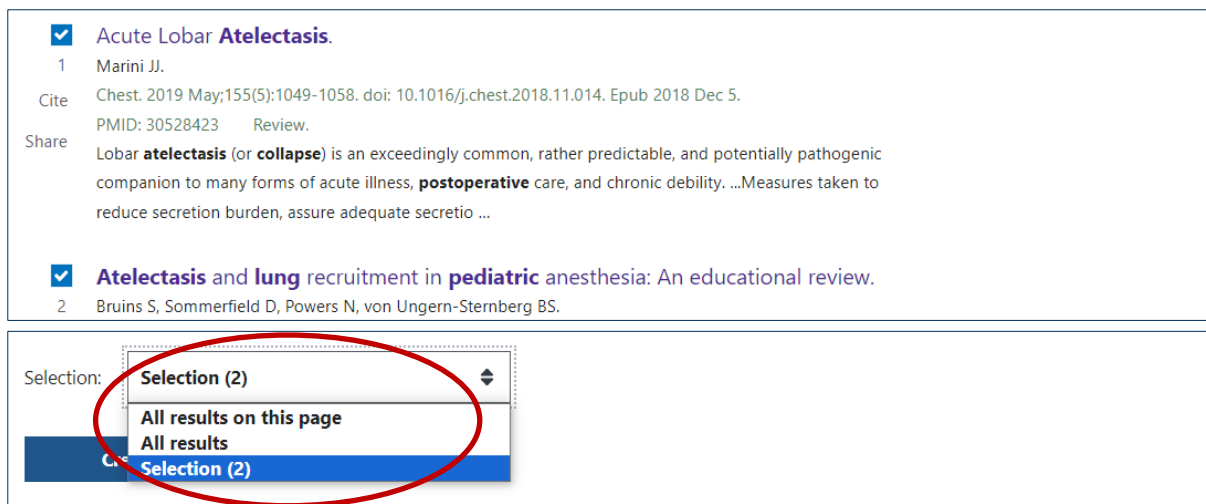
2013-2023

114 results

Clipboard  
My Bibliography  
Collections  
**Citation manager**

1  
Cite Chest. 2019 May;155(5):1049-1058. doi: 10.1016/j.chest.2018.11.014. Epub 2018 Dec 5. PMID: 30528423 Review.  
Share Lobar **atelectasis** (or **collapse**) is an exceedingly common, rather predictable, and potentially pathogenic companion to many forms of acute illness, **postoperative** care, and chronic debility. ...Measures taken to reduce secretion burden, assure adequate secretio ...

Välj All results on this page, All results eller Selection, det vill säga alla referenser på den synliga webbsidan, samtliga resultat av en sökning, eller det urval du gjort genom att bocka i rutan framför varje referens.



☒ **Acute Lobar Atelectasis.**  
1 Marini JJ.  
Cite Chest. 2019 May;155(5):1049-1058. doi: 10.1016/j.chest.2018.11.014. Epub 2018 Dec 5. PMID: 30528423 Review.  
Share Lobar **atelectasis** (or **collapse**) is an exceedingly common, rather predictable, and potentially pathogenic companion to many forms of acute illness, **postoperative** care, and chronic debility. ...Measures taken to reduce secretion burden, assure adequate secretio ...

☒ **Atelectasis and lung recruitment in pediatric anesthesia: An educational review.**  
2 Bruins S, Sommerfield D, Powers N, von Ungern-Sternberg BS.

Selection: **Selection (2)**  
All results on this page  
All results  
**Selection (2)**

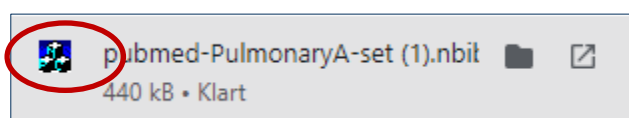
Välj Create file.

### Create a file for external citation management software

Selection: Selection (2)

Create file
Cancel

Filen som skapas hamnar under Nedladdningar i webbläsaren. Klicka på filen.



EndNote öppnas automatiskt när du klickar på den nedladdade filen. De senast importerade referenserna syns under Imported references.

All References	316	
Imported References	2	
Recently Added	316	Imported References
Unfiled	116	2 References

## Importera referenser till EndNote – från Cinahl, Amed eller PsycINFO

För att spara en referens: Klicka på den referens som du vill spara i, välj exportera.

### Physiotherapy-led lung ultrasound in neonatal extra-corporeal membrane oxygenation: A case-study.

**Författare:** [Shkurka, Emma](#); <sup>1</sup>[Nolan, Wendy](#)<sup>1</sup>

**Tillhörighet:** <sup>1</sup>Great Ormond Street Hospital for **Children** NHS Foundation Trust, London, UK

**Källa:** [Perfusion](#) (PERFUSION), Jul2023; 38(5): 1092-1094. (3p)

**Publikationstyp:** Article - case study, diagnostic images

**Språk:** English

**Större ämnen:** [Physical Therapy](#)  
[Extracorporeal Membrane Oxygenation -- In Infancy and Childhood](#)  
[Lung -- Ultrasonography -- In Infancy and Childhood](#)

Google Drive  
 OneDrive  
 Ta bort från mappen  
 Skriv ut  
 E-post  
 Spara  
 Citera  
 Exportera

Välj att exportera i RIS-format.

Spara citeringar till en fil formaterad för:

☒ Directexport i **RIS-format** (t.ex. CITAVI, EasyBib, EndNote, ProCite, Reference Manager, Zotero)

För att spara fler referenser: När din sökning är utförd behöver du först lägga till referensen(erna) i en mapp. Klicka på mapp-ikonen med ett plus-tecken.

2. Flexible Fiberoptic **Bronchoscopy** in Non-ventilated **Children** in **Pediatric** Intensive Care Unit: Utility, Interventions and Safety.



Akademisk  
tidskrift

(includes abstract) Sachdev, Anil; Gupta, Neeraj; Khatri, Anuj; Jha, Ganpat; Gupta, Dhiren; Gupta, Suresh; Menon, Geetha R. Indian Journal of Critical Care Medicine, May2023; 27(5): 358-365. 8p. (Article - research, tables/charts) ISSN: 0972-5229

**Ämnen:** Lung Diseases **Therapy**; Lung Diseases **Therapy**; **Bronchoscopy** Methods; **Bronchoscopy** Adverse Effects; **Respiration**, Artificial Methods; Oxygenation Evaluation; Hemodynamics Evaluation; Treatment Outcomes Evaluation; Intensive Care Units, **Pediatric**; Patient Safety; **Infant**: 1-23 months; **Child, Preschool**: 2-5 years; **Child**: 6-12 years; **Adolescent**: 13-18 years



När mapp-ikonen är gul betyder det att referensen har sparats.

1. Physiotherapy-led **lung** ultrasound in **neonatal** extra-corporeal membrane oxygenation: A case-study.



Akademisk  
tidskrift

(includes abstract) Shkurka, Emma; Nolan, Wendy Perfusion, Jul2023; 38(5): 1092-1094. 3p. (Article - case study, diagnostic images) ISSN: 0267-6591


**Ämnen:** Physical **Therapy**; Extracorporeal Membrane Oxygenation In Infancy and Childhood; **Lung** Ultrasonography; **Infant, Newborn**: birth-1 month; **Infant**: 1-23 months

**Läs hela**



Gå till mapp-vyn genom att klicka på ikonen Mapp i övre listen.

Logga in



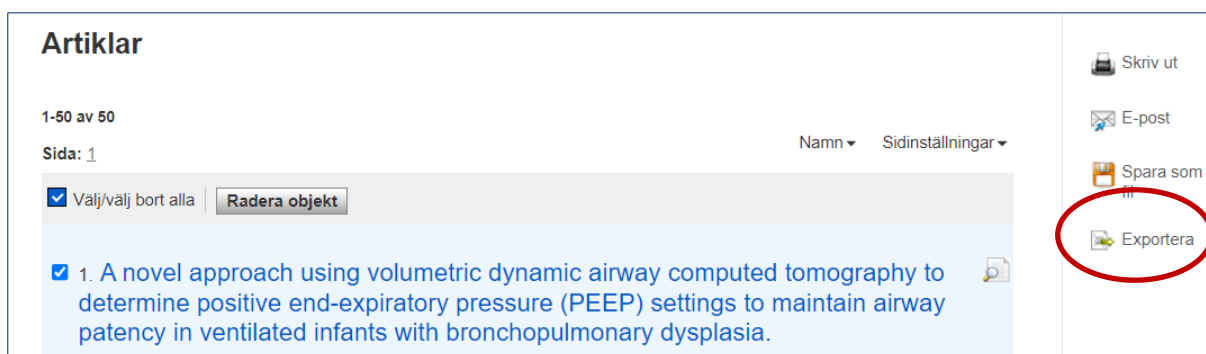
Inställningar

Språk ▾

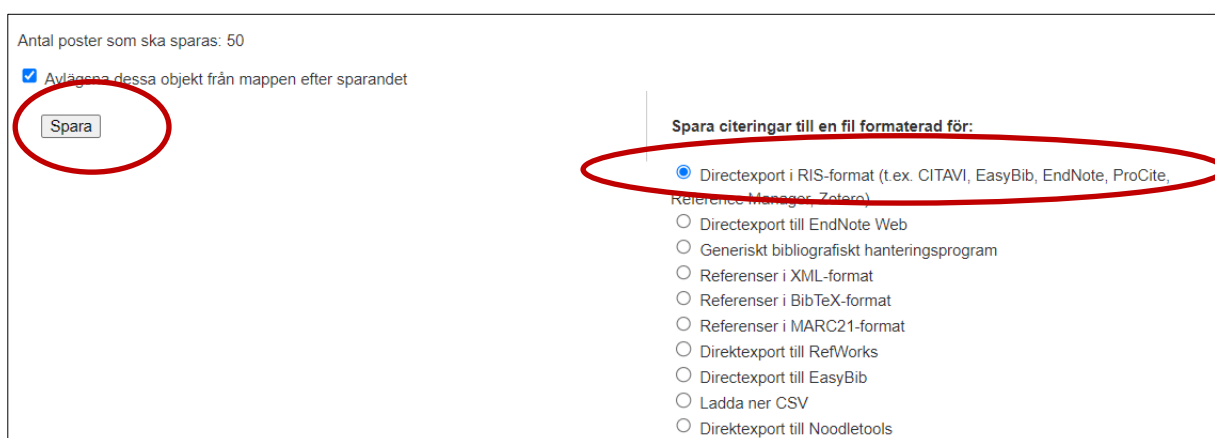
Hjälp

Avsluta

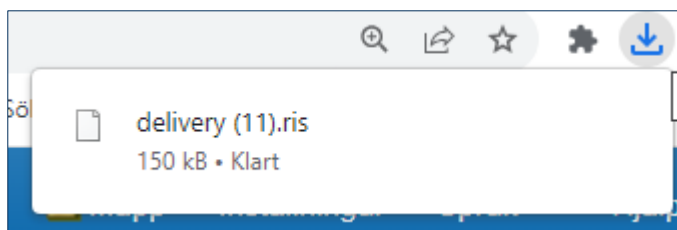
Välj vilka artiklar du vill spara och klicka på Exportera.







Välj att exportera i RIS-format och klicka på Spara.



Filen som skapas hamnar under Nedladdningar i webbläsaren. Dubbelklicka på filen.



EndNote öppnas automatiskt när du klickar på den nedladdade filen. De senast importerade referenserna syns under Imported references.

 All References	366	
 Imported References	50	
 Recently Added	366	
 Unfiled	166	
		<b>Imported References</b>
		50 References

## Importera referenser till EndNote – från Libris

Klicka på Skapa referens för vald bok/referens.



LIBRIS

HJÄLP | IN ENGLISH | ANPASSA | MINA BIBL

Start Utökad sökning Bläddra ämnesvis Index A-Ö Boolesk Deldatabaser

Vetenskaplig teori och metod : från idé till examination inom vård- och h  ☐ Mina bibliotek

Sökning: Vetenskaplig teori och metod : från idé till examination inom vård- och hälsovetenskap > Vetenskap

1 av 1 ◀ Föregående post | Nästa post ▶ [Till träfflistan](#)

Översikt Detaljer

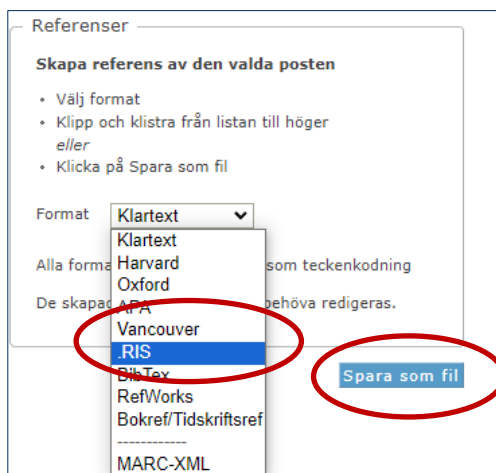
**Vetenskaplig teori och metod : från idé till examination inom vård- och hälsovetenskap / Maria Henricson (red.).**

**Henricson, Maria, 1972-** (redaktör/utgivare)  
ISBN 9789144161389  
Upplaga 3  
Publicerad: Lund : Studentlitteratur, [2023]  
Tillverkad: 2023  
Svenska 564 sidor  
 **Bok**

▶ [Sammanfattning](#) ▶ [Ämnesord](#)

[SPARA](#) [SKAPA REFERENS](#) [DEL](#) [Länka till posten](#)

Välj RIS-format och klicka på Spara som fil.



Referenser

Skapa referens av den valda posten

- Välj format
- Klipp och klistra från listan till höger eller
- Klicka på Spara som fil

Format Klartext ▼

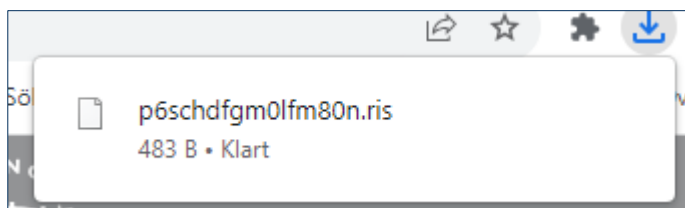
Alla format som teckenkodning

De skapade APA behöva redigeras.

**RIS**

[Spara som fil](#)

Filen som skapas hamnar under Nedladdningar i webbläsaren. Dubbelklicka på filen.

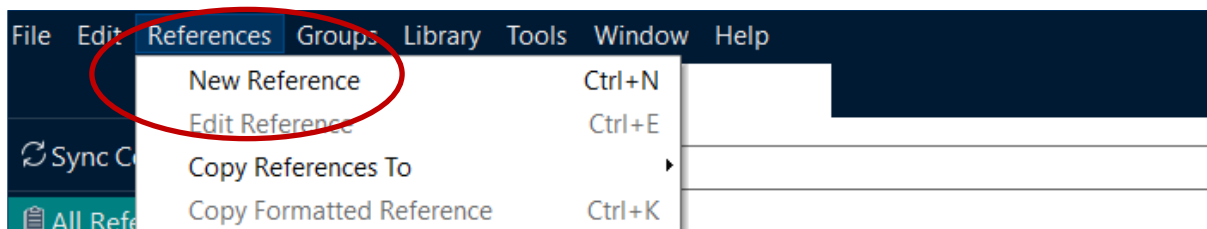


EndNote öppnas automatiskt när du klickar på den nedladdade filen. De senast importerade referenserna syns under Imported references.

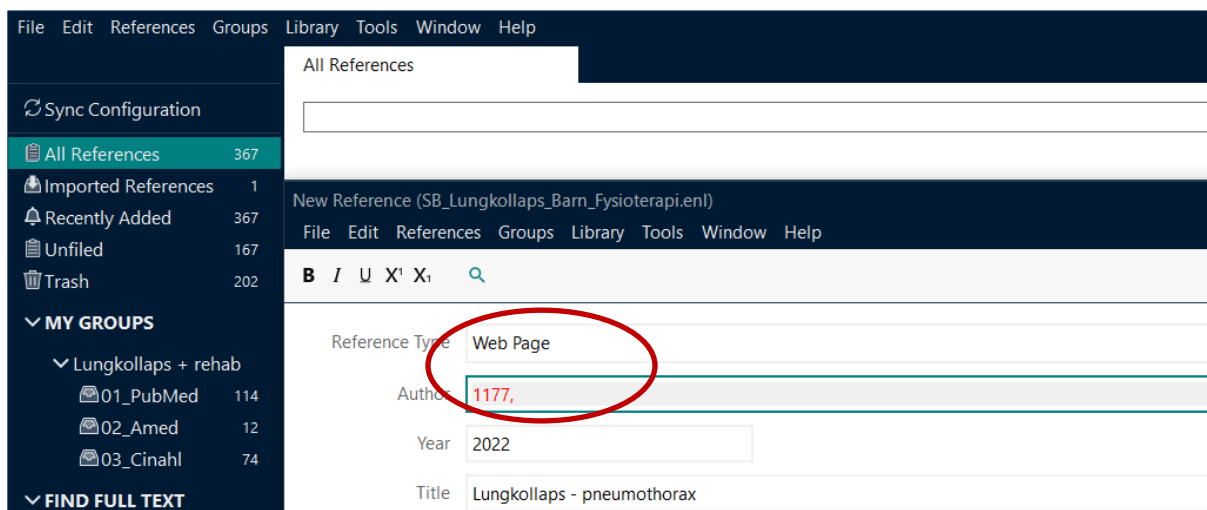
All References	367	
<b>Imported References</b>	<b>1</b>	
Recently Added	367	
Unfiled	167	
Trash	202	
<b>MY GROUPS</b>		
Imported References		
1 Reference		
	Author	Year
	Henricson, Maria	2023
	Vetenskaplig teori och metod : från idé till examination inom vård- och	

## Lägga till referenser manuellt

Under rubriken References i den övre menyn, klicka på New reference.



Välj vilken typ av referens det är, i detta fall en Web page.





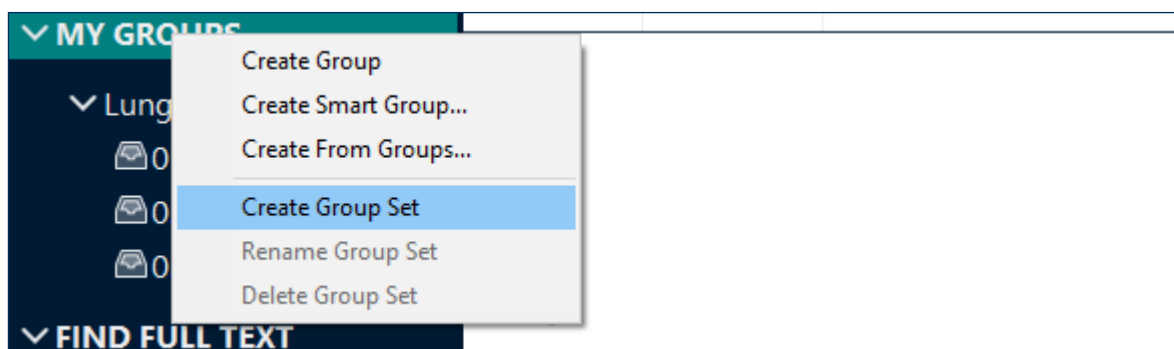
Vilka fält som ska fyllas i beror på vilken citeringsstil du kommer att använda, t ex Vancouver (numrerad referenslista) eller APA 7th (alfabetisk referenslista).

På Karolinska Institutets biblioteks webbplats finns instruktioner om hur referenser ska se ut. Klicka på länken, sedan kan du välja Vancouver eller APA:

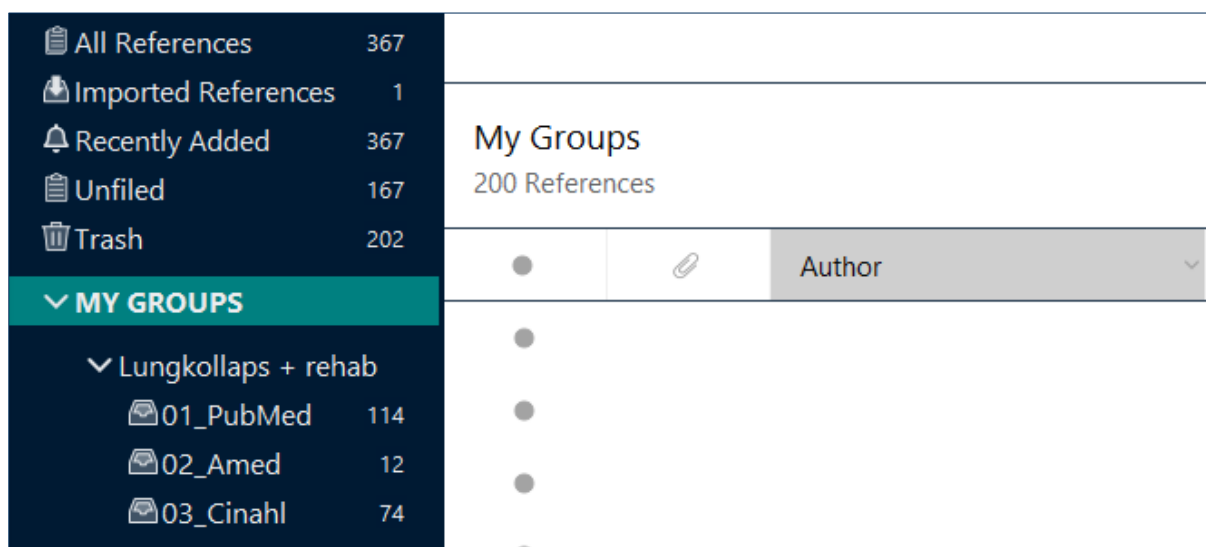
<https://kib.ki.se/skriva-referera/skriva-referenser-apa-vancouver/referensguider>

## Skapa grupper för att sortera dina referenser

Högerklicka på My Groups, välj Create Group Set och ge det ett namn. Högerklicka sedan på det Group set du har skapat och klicka på Create Group. Namnge gruppen.



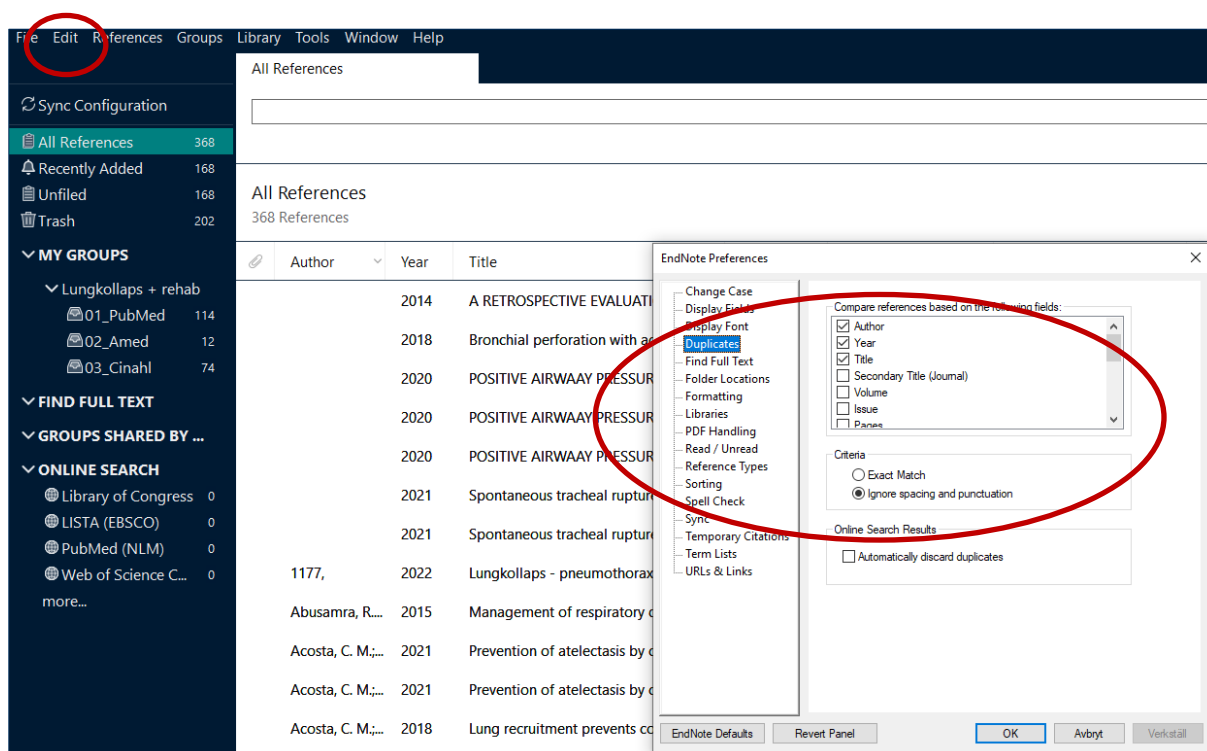
Sedan kan du sortera in referenser genom att markera och dra dem till respektive grupp. En referens kan tillhöra flera grupper. Referenser som raderas från en grupp ligger fortfarande kvar i All References.



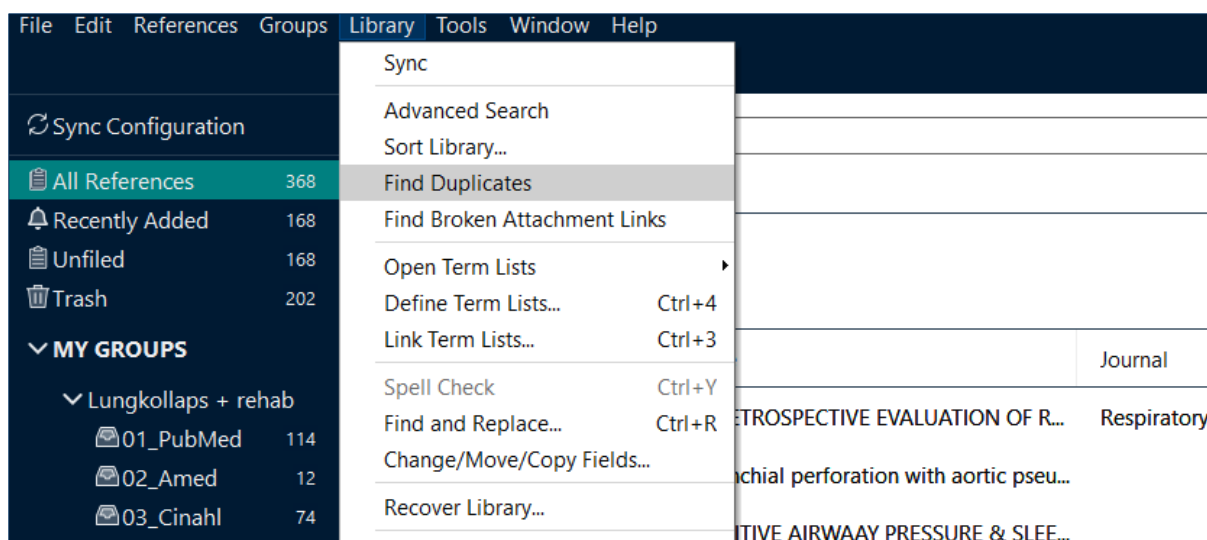
## Rensa dubletter i ditt EndNote-bibliotek

Det är mycket viktigt att du tar bort alla dubletter innan du lägger in citeringar och referenser i ditt Word-dokument.

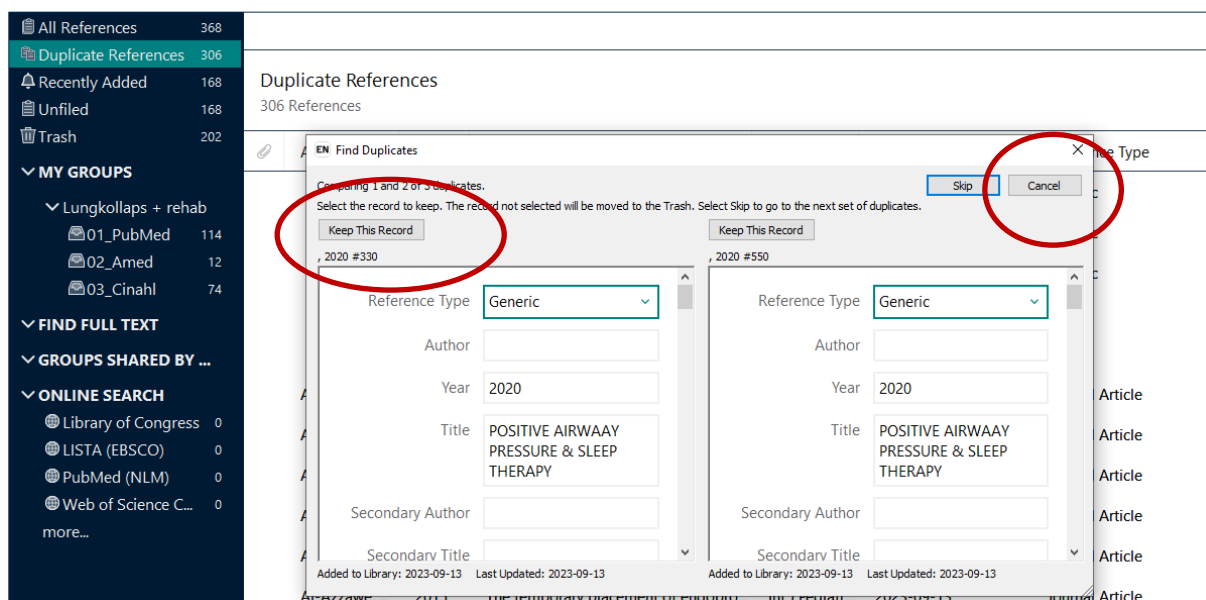
Du kan ställa in vilka parametrar du vill ha för att urskilja dubletter. Klicka på Edit>Preferences>Duplicates. Sedan kan du välja exempelvis Author, Year och Title tillsammans med DOI-nummer.



Gå till Library i menyn och välj Find Duplicates.



EndNote visar nu de referenser som är dubletter. Välj vilka du vill spara (oftast sparar man den med lägst nummer), genom att klicka på Keep this record. De icke valda referenserna hamnar i papperskorgen, Trash. För att tömma papperskorgen, högerklicka på Trash-ikonen och välj Empty trash.



Om du har många dubletter kan du använda en annan metod genom att klicka på Cancel-knappen i övre högra hörnet i Find duplicates-fönstret. EndNote markerar då dubletterna, klicka på Delete för att ta bort dem. De bortvalda dubletterna hamnar i Trash.

All References

368

Duplicate References

306

Recently Added

168

Unfiled

168

Trash

202

MY GROUPS

Lungkollaps + rehab

01\_PubMed

114

02\_Amed

12

03\_Cinahl

74

FIND FULL TEXT

GROUPS SHARED BY ...

ONLINE SEARCH

Library of Congress

0

LISTA (EBSCO)

0

PubMed (NLM)

0


Web of Science C...

0

more...

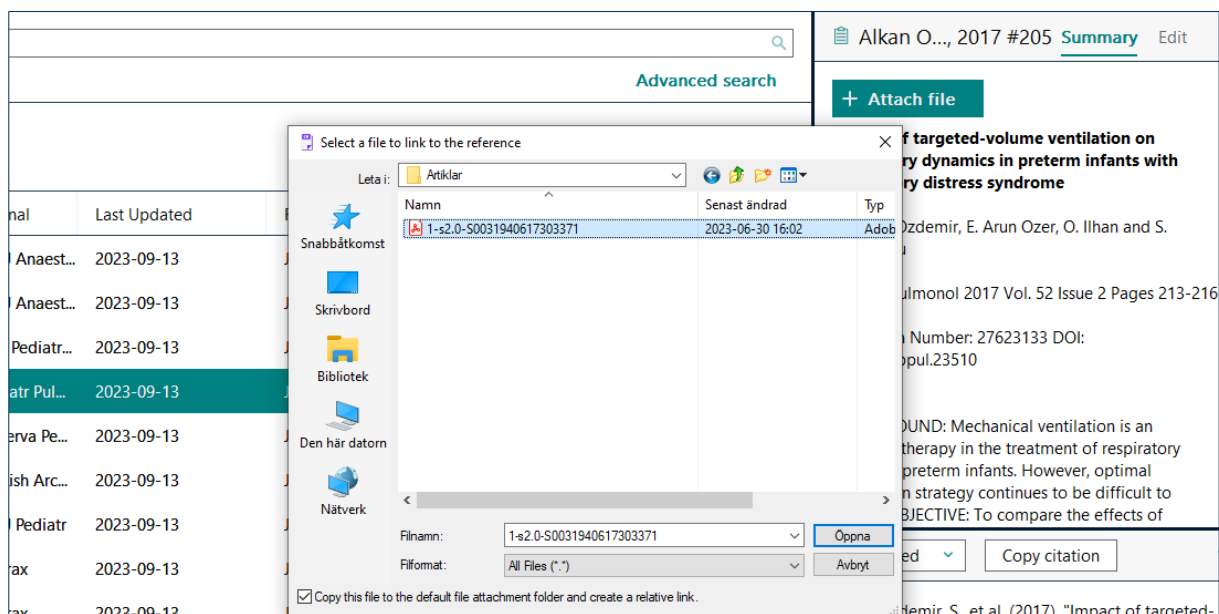
Duplicate References

306 References

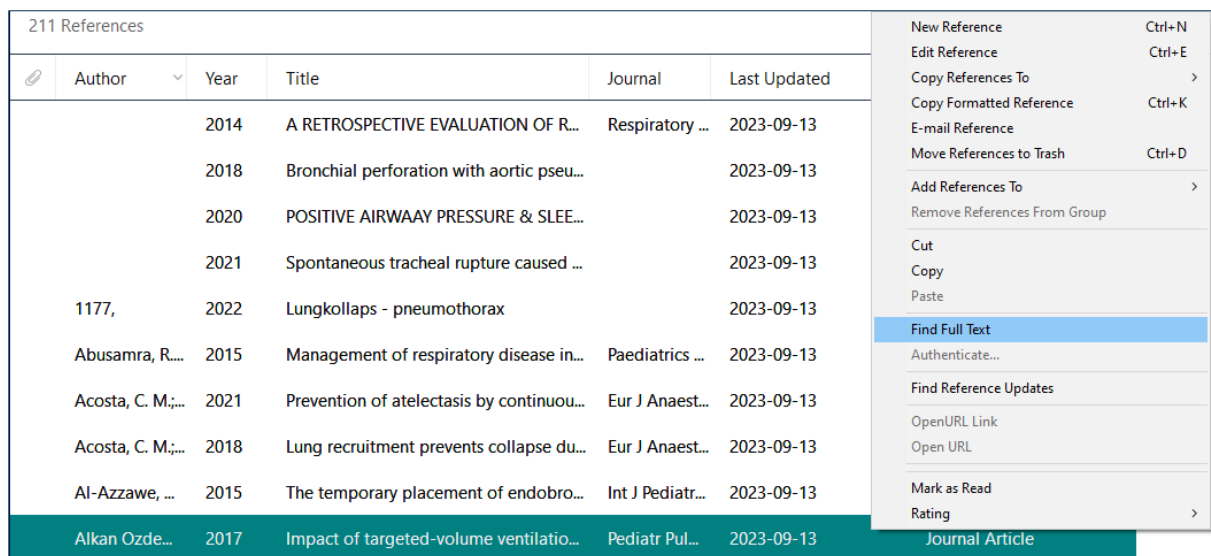
	Author	Year	Title	Journal	Last Updated	Reference Type
		2020	POSITIVE AIRWAAY PRESSURE & SLEE...		2023-09-13	Generic
		2020	POSITIVE AIRWAAY PRESSURE & SLEE...		2023-09-13	Generic
		2020	POSITIVE AIRWAAY PRESSURE & SLEE...		2023-09-13	Generic
		2021	Spontaneous tracheal rupture caused ...		2023-09-13	Case
		2021	Spontaneous tracheal rupture caused ...		2023-09-13	Case
	Acosta, C. M.;...	2021	Prevention of atelectasis by continuou...	Eur J Anaest...	2023-09-13	Journal Article
	Acosta, C. M.;...	2021	Prevention of atelectasis by continuou...	Eur J Anaest...	2023-09-13	Journal Article
	Acosta, C. M.;...	2018	Lung recruitment prevents collapse du...	Eur J Anaest...	2023-09-13	Journal Article
	Acosta, C. M.;...	2018	Lung recruitment prevents collapse du...	Eur J Anaest...	2023-09-13	Journal Article
	Al-Azzawe, ...	2015	The temporary placement of endobro...	Int J Pediatr...	2023-09-13	Journal Article
	Al-Azzawe, ...	2015	The temporary placement of endobro...	Int J Pediatr...	2023-09-13	Journal Article

## Lägg till artiklar i fulltext-format

Du kan bifoga artiklar till ditt EndNote-bibliotek på flera sätt. Om PDF-filen finns på din dator gör du på följande vis: Markera referensen och klicka på Attach file-knappen. Leta reda på PDF-filen och klicka på Öppna.



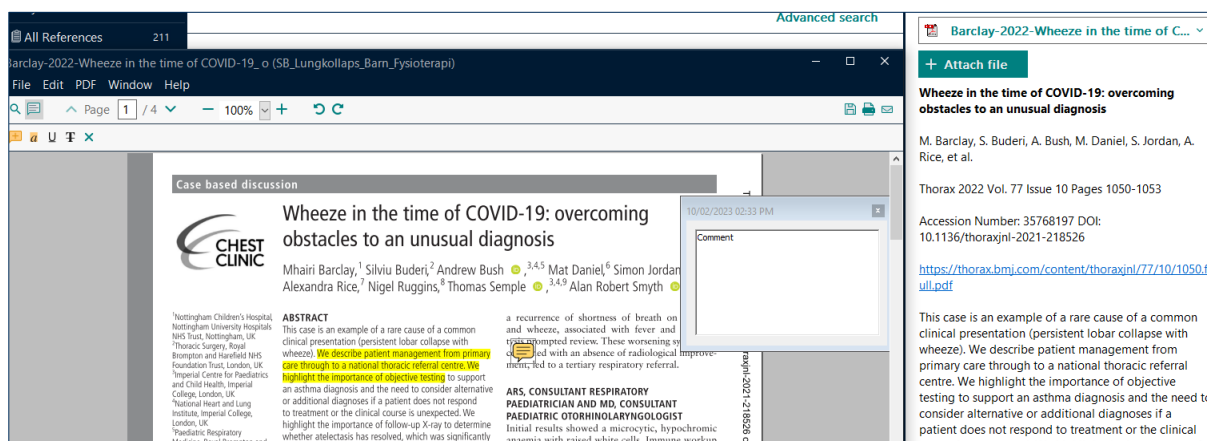
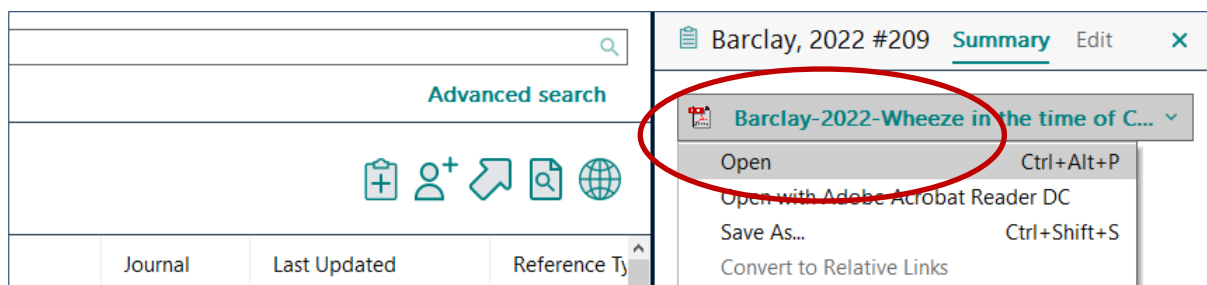
Det går också att söka efter artiklar i fulltext-format direkt inifrån EndNote. Markera en eller flera referenser, högerklicka och välj Find full Text. EndNote letar då efter artiklarna på internet.



Om du vill ha träff på de tidskrifter vi prenumererar på, så fungerar det bara om du sitter på regionens nätverk.

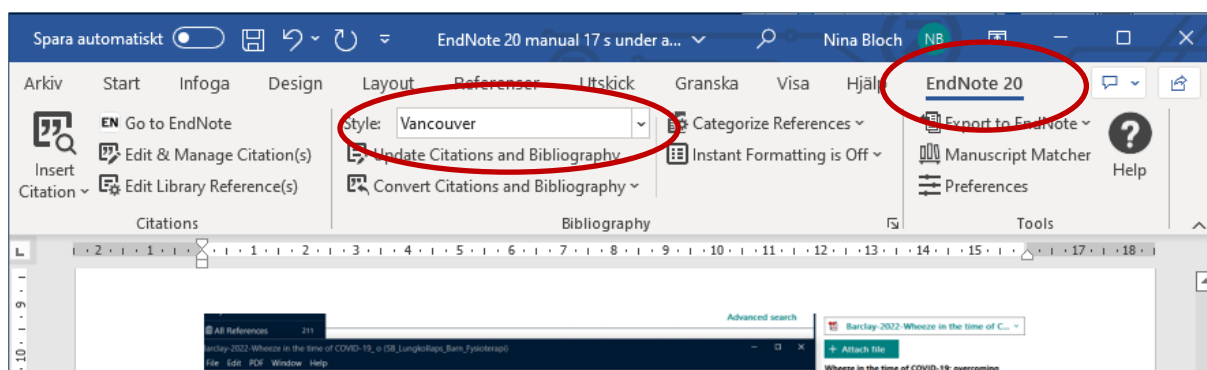
## Göra kommentarer och highlighta text i PDF:en

Om du öppnar PDF: en kan du göra kommentarer och highlighta text. Markera referensen och välj Open genom att klicka på PDF-ikonen till höger i fönstret.



## Infoga citeringar och referenslista i ett Word-dokument

Klicka på fliken EndNote 20 i ditt Word-dokument. Börja med att välja stilmall för dina referenser, exempelvis Vancouver eller APA.

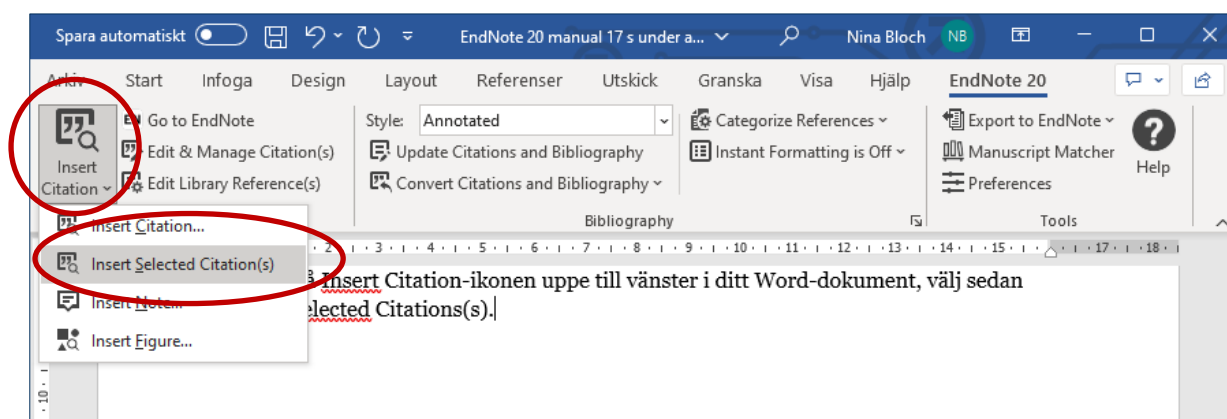


Ställ markören i texten där du vill infoga en citering.

Öppna ditt EndNote-bibliotek, markera den eller de referenser som du vill infoga.

Avraham, S.; ...	2023	Comparison of chest X-ray interpretati...	Eur J Pediatr	2023-09-13	Journal Artic
Bali, S.; Morg...	2017	A case for the therapeutic use of perfl...	Thorax	2023-09-13	Journal Artic
Barclay, M.; B...	2022	Wheeze in the time of COVID-19: over...	Thorax	2023-10-02	Journal Artic
Bauer, M.; O...	2019	Perioperative redistribution of regiona...	BMC Anest...	2023-09-13	Journal Artic
Beningfield, ...	2018	Peri-operative chest physiotherapy for...	Physiothera...	2023-09-13	Journal Artic

Klicka på Insert Citation-ikonen uppe till vänster i ditt Word-dokument, välj sedan Insert Selected Citation(s).



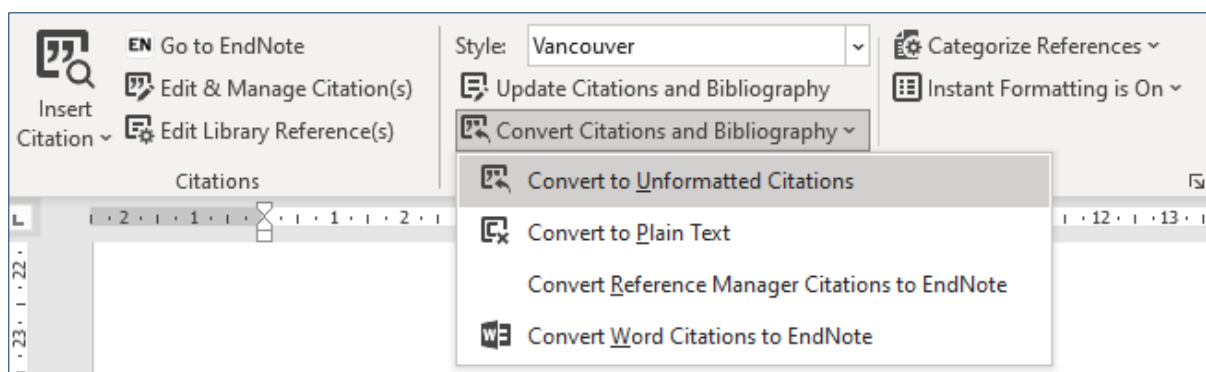
Citeringen hamnar i texten där du placerade markören och referenslistan skapas längst ner i dokumentet.

1. Barclay M, Buder S, Bush A, Daniel M, Jordan S, Rice A, et al. Wheeze in the time of COVID-19: overcoming obstacles to an unusual diagnosis. Thorax. 2022;77(10):1050-3.

## Oformaterat läge

Om du har ett stort dokument kan det vara en fördel att arbeta i oformaterat läge. Exempelvis är det mindre risk att det blir fel när man redigerar i texten.

Klicka på Convert Citations and bibliography > Convert to Unformatted Citations.

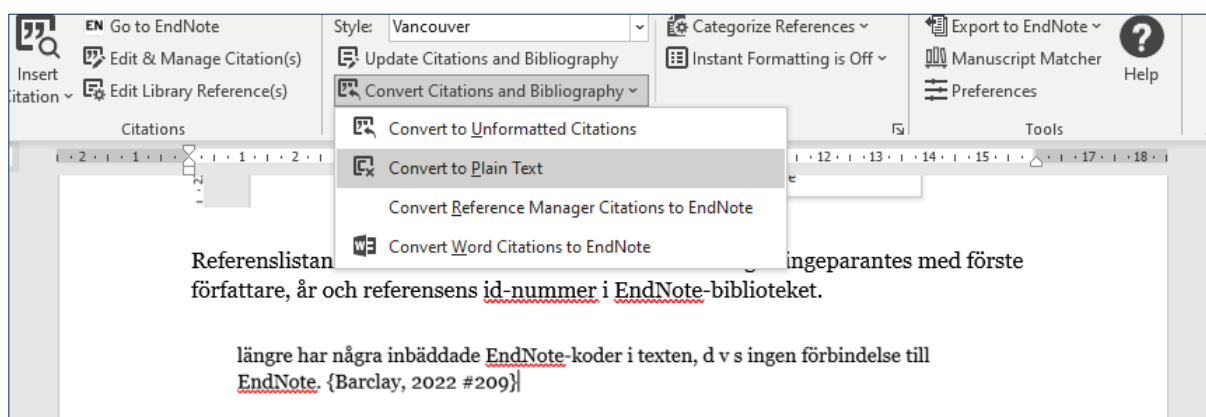


Referenslistan försvinner då och referenserna skrivs i fågelvingeparantes med förste författare, år och referensens id-nummer i EndNote-biblioteket.

längre har några inbäddade EndNote-koder i texten, d v s ingen förbindelse till EndNote. {Barclay, 2022 #209}

## Viktigt att tänka på innan du delar ditt dokument

Om du exempelvis ska skicka in en artikel till ett tidskriftsförlag eller låta kollegor och handledare granska din text, måste du göra en kopia av din text där du inte längre har några inbäddade EndNote-koder i texten, d v s ingen förbindelse till EndNote.



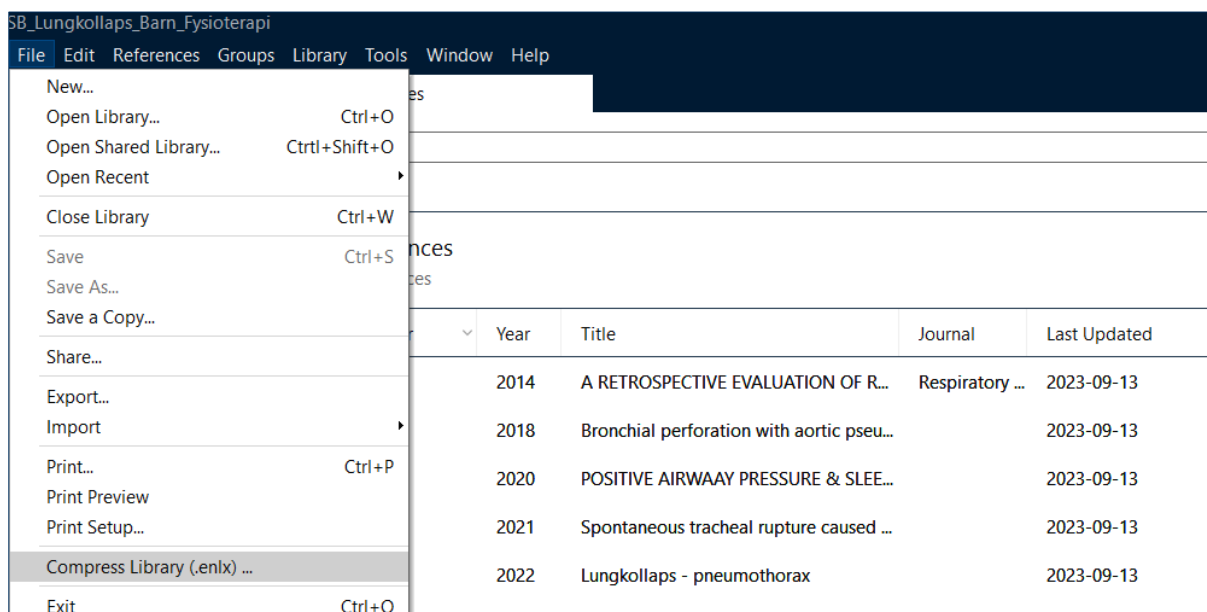
Klicka på Convert Citations and Bibliography. Välj Convert to Plain Text. Svara OK på meddelandet. Nu skapas en kopia av texten som inte har kvar någon koppling till EndNote. Spara kopian, du väljer själv var. Kopian kan du skicka till en tidskrift eller handledare om de vill ha ett dokument som är helt frikopplat från EndNote.



OBS! Ha alltid kvar din ursprungliga text så att du lätt kan göra ändringar i referenserna med hjälp av EndNote.

## Skapa en säkerhetskopia av ditt EndNote-bibliotek

Klicka på File i den övre menyraden och välj Compress Library (.enlx) för att skapa en komprimerad fil av ditt EndNote-bibliotek. Den skapade filen fungerar som en säkerhetskopia och förslagsvis sparar du den på en väl vald plats, ett usb-minne eller i en molntjänst går bra.



Om du dubbelklickar på .enlx-filen packar den upp sig själv och ditt bibliotek som utgörs av en .enl-fil och en .Data-mapp blir synliga bredvid .enlx-filen.